

「インターネット更新」 虎の巻

J-SHINE事務局

(2024年6月発行)



1.マイページを初めて
利用する

YES

1ページ
「マイページ登録」へ

登録後にログインへ

NO

2ページ
「マイページログイン」へ

ログインした
状態で

2.ネット更新を行う

現在の資格種別のママ更新する

3ページ
「インターネット更新」へ

現在の資格種別を変更して更新する

14ページ
「更新同時切替」へ

ログインした
状態で

3.更新料を支払う

13ページ
「クレジットカード決済」へ

インターネット更新を行うには、まず初めに「マイページ」への登録が必要です。

マイページ登録

初めてマイページを使う方は「パスワード新規発行」よりパスワードの発行手続きを行ってください。
☆パスワード発行手続きには「登録ID」とJ-SHINEに登録の「メールアドレス」が必要になります。

J-SHINE 特定非営利活動法人 小学校英語指導者認定協議会

言語を選択 | カード決済 | ヘルプ

J-SHINEについて | 登録団体について | 資格をとりたて | 会員について | マイページ | お知らせ

はじめての方はこちら

はじめての方はこちら

願書を提出する方はこちら

マイページログイン

「マイページ」では、登録情報の確認・変更、資格の更新手続きが行えます。

※初めてマイページを使う方は、下の「パスワード新規発行」にて最初にパスワードの発行手続きを行ってください。

ログイン

登録IDまたは仮カードID(13桁)※：
(例)123456789000


※「登録ID」は「IDカード(資格証明書)」に記載されています。
※「仮カードID」は「招待コードから仮IDを発行する」で発行したメールに記載されています。
※「仮カードID」でログインができるのは、IDカード(資格証明書)が発行されるまでです。

パスワード※：
パスワード確認

ログイン

ログインができない方

パスワード新規発行 | パスワードを忘れた場合



パスワード新規発行

マイページログインに必要なパスワードを発行します

お持ちのIDカード(資格証明書)に記載されている13桁の登録IDと登録しているメールアドレス(以下、登録メールアドレス)を入力してください。
登録メールアドレス宛に新規パスワード発行案内のメールを送信します。

※登録メールアドレスが分からない場合や登録メールアドレスの変更希望の方は恐れ入りますが、先に登録メールアドレスの変更をご利用ください。

登録ID(13桁)※：
(例)123456789000

※「登録ID」は「IDカード(資格証明書)」に記載されています。

登録メールアドレス※：
(例)mail@example.com

メール送信

ログインへ

☆「登録メールアドレス」登録、変更が必要な方

ポイント

申請フォーム

<https://www.j-shine.org/henkou.html>

(自動ではありませんので登録までに数日要します)

☆ ID番号が不明な方は事務局宛にメールにて登録IDの照会を行ってください。メール：support@j-shine.org

「パスワード」の設定が完了すると、ログインが可能になります。

「13桁のID番号」と「パスワード」 → 「ログイン」 → 「マイページ」へのログイン完了。

[J-SHINEについて](#) | [登録団体について](#) | [資格をとり方](#) | [会員について](#) | [マイページ](#) | [お知らせ](#)

はじめての方はこちら

はじめての方はこちら

願書を提出する方はこちら

マイページログイン

「マイページ」では、登録情報の確認・変更、資格の更新手続きが行えます。
※初めてマイページを使う方は、下の「パスワード新規発行」にて最初にパスワードの発行手続きを行ってください。

● ログイン

登録IDまたは仮カードID(13桁)※：
TEST999999001

※「登録ID」は「IDカード(資格証明書)」に記載されています。
※「仮カードID」は「招待コードから仮IDを発行する」で発行したメールに記載されています。
※「仮カードID」でログインができるのは、IDカード(資格証明書)が発行されるまでです。


パスワード※：

パスワード確認

ログイン

● ログインができない方

[パスワード新規発行](#) | [パスワードを忘れた場合](#)



[J-SHINEについて](#) | [登録団体について](#) | [資格をとり方](#) | [会員について](#) | [マイページ](#) | [お知らせ](#)

言語を選択 | ヘルプ

カード決済

資格更新手続きを完了させてください

● 資格者情報

[資格情報](#) | [登録情報変更](#)

● 資格手続き案内

[資格更新手続き](#) | [更新料決済](#)

● ご案内中の支払い一覧

[決済一覧](#)

● 研修

[オンライン研修](#)

ポイント

＜マイページとは…＞

資格者様の専用ページになります。

- ☆ デジタルIDカードの表示
- ☆ 資格有効期限の確認
- ☆ 各種登録情報の変更（氏名、生年月日除く）
- ☆ 更新のお手続き、更新料の支払
- ☆ 資格種別変更、支払
- ☆ オンライン研修の受講

デジタルIDカードの左上に未完了のお手続きが表示されています。お名前確認後、更新作業を行います。

「資格更新手続き」 → 「書類の提出を始める」

[J-SHINEについて](#) |
 [登録団体について](#) |
 [資格をとりたて方](#) |
 [会員について](#) |
 [マイページ](#) |
 [お知らせ](#)

① 資格更新手続きを完了させてください

資格情報

資格情報 | 登録情報 | 変更

資格手続き案内


資格更新手続き | 更新料決済

ご案内中の支払い一覧

決済一覧

e-ラーニング

受講リスト



資格手続き案内

● 資格手続きを始める前に、プランを決めます。プランは次ページで選びます。

	デジタルプラン	カード付きプラン
デジタル証明書	○ (マイページ表示)	○ (マイページ表示)
現行のIDカード	× (発行しません)	○ (ご自宅に郵送)
更新料	5,000円 (※消費税は別途)	8,000円 (※消費税は別途)

● 資格手続き提出書類のステータス

請求書番号: [青いバー]

手続き種類: 資格更新

ステータス: ① 未完了
※書類の提出が完了していません。
こちらのページから「書類の提出」ボタンを忘れずに押してください。

手続き料: ※プランによって異なります

資格手続き期限: 2022年6月30日(木)
※この期間までに手続きを行う場合、更新と同時に資格の種別を変更することが可能です。

資格失効日: 2023年3月31日
※この期日までに手続きが完了しない場合、資格は失効します。一度失効した資格は復活させることができません。

● 資格手続き書類の提出

書類の提出を始める

2022年4月以降、資格更新の際はプランの選択が必要になります。(赤枠ない)

インターネット更新

「デジタルプラン」「カード付きプラン」のどちらかを選んでください。⇒選択するとオレンジになります。

プラン選択

● 手続きを始める前に、プランを決めます

	デジタルプラン	カード付きプラン
デジタル証明書	○ (マイページ表示)	○ (マイページ表示)
現行のIDカード	✕ (発行しません)	○ (ご自宅に郵送)
更新料	5,000円 (※消費税は別途)	8,000円 (※消費税は別途)

※一度プランを選択すると、変更することができません。万が一、プランの変更をご希望の場合、事務局に氏名・ID番号を添えてお申し出ください。

※J-SHINEのNPO会員の方の手続き料はそれぞれ、2,000円引きになります。

● 希望するプランを選択してください

✓ デジタルプラン(5,000円) (※消費税は別途)

— カード付きプラン(8,000円) (※消費税は別途)

ポイント

< デジタルプランがお進め！ >

従来のプラスチック製IDカードは発行されません。マイページ内に写真付デジタルIDカードが表示されます。紛失の心配もなく便利です。

現在の資格で更新する場合は資格名（オレンジ）を確認後→「この資格で手続きする」

資格更新・切替

現在所有している資格

ID	TEST999999001
資格種類	小学校英語準認定指導者資格
資格有効期限	2099年12月31日（有効）
資格更新期限	2099年12月31日

資格更新

お持ちの資格を更新する方は、こちらを選択してください

☒ 小学校英語準認定指導者資格

資格切替

資格の切替を希望する方は、切り替える資格を選択してください

資格の種類はこちら

— 小学校英語指導者資格

— 小学校英語指導者+（プラス）資格

— 小学校英語上級指導者資格

— 小学校英語上級指導者+（プラス）資格

この資格で手続きする

ポイント

< 資格の切替とは… >

資格の更新期限（有効期限から3か月）以内であれば、資格の更新と同時に資格の種類を変更する「更新同時切替」のお手続きが可能です。
「更新同時切替」は別途書類の準備が必要です。
ご希望の方は、14ページをご確認ください。

「更新書類の作成」までスクロールダウン → 「更新書類の作成」

インターネット更新
(チェックリスト)

該当する「チェックリストA」もしくは「チェックリストB」を選択する（選択するとオレンジになります）

更新書類の作成

1 チェックリストの入力

4年間の活動報告として、「チェックリスト」を提出していただきます。
「チェックリストA」は資格更新までの4年間に小学校での英語指導経験がある方。
「チェックリストB」は小学校以外での指導経験がある方、および指導経験のない方。

● チェックリストA

資格更新までの4年間に小学校での英語指導経験がある方

—

● チェックリストB

小学校以外での指導経験がある方、および指導経験のない方

—

● 共通項目

旧姓併用表記

—


※「チェックリスト・共通項目」が未入力です

※「チェックリストA」または「チェックリストB」のどちらかを入力してください

更新書類の作成

2 証明写真の提出

・ 画像ファイルのアップロード



J-SHINE 特定非営利活動法人 小学校英語指導者認定協議会

言語を選択 | カード決済 | ヘルプ

J-SHINEについて | 登録団体について | 資格をとりたて | 会員について | マイページ | お知らせ

チェックリストの作成

4年間の活動報告として、「チェックリスト」を提出していただきます。
「チェックリストA」は資格更新までの4年間に小学校での英語指導経験がある方。
「チェックリストB」は小学校以外での指導経験がある方、および指導経験のない方。

チェックリスト選択

* 該当する方を選択してください

※ チェックリストA… 資格更新までの4年間に小学校での英語指導経験がある方

※ チェックリストB… 小学校以外での指導経験がある方、および指導経験のない方

✓ チェックリストA

— チェックリストB

「チェックリストA」 → 必要項目の入力（＊）必須項目 → 「チェックリストの提出」

チェックリストA

- 携わった代表的な小学校の活動内容を一つ入力してください
- 小学校所在地の都道府県名、雇用形態、賃金形態、関わったきっかけについては集計結果をホームページに掲載する場合がありますが、個人名・小学校名を公表することはありません

*小学校名

*小学校所在地

都道府県 市区町村

*活動期間

*対象学年

*実施内容

※カード記載例（旧姓併記欄に『新橋』、『Shinbashi』を入力した場合）

漢字：山田（新橋）花子

ローマ字：Yamada(Shinbashi)Hanako

旧姓(漢字)

例：板橋

旧姓(ローマ字)

例：Itabashi

ポイント

< 複数校の勤務経験がある場合 >

複数校の勤務経験がある場合、合算して入力してください。

戻る

チェックリストの提出

「**チェックリストの提出**」をしたあとに、プランおよび資格種別の変更を行いたい場合は
「**プラン・資格種別を変更する**」より変更を行い、完了後にスクロールダウンして「**書類提出**」

書類の提出

⚠ 提出手続きがまだ完了していません

以下の「手続き書類の準備」に従って入力してください。
入力が完了したら、「書類の提出」ボタンを押してください。

書類の提出

❓ プラン・資格種別を変更したい方

書類を提出するまではプランの変更が可能です。また、更新同時切り替えの方は資格種別変更が可能です。

プラン・資格種別を変更する

ポイント

<ポイント>

この時点では、まだプランの変更および資格種別を変更することができます。

チェックリストの提出完了後は「証明写真の提出」までスクロールダウンする→「**証明写真提出**」

インターネット更新
(写真アップロード)

注意事項を確認後「ファイルを選択」より写真をアップロード → 「**インターネットで提出する (ピンク)**」

表示しない

更新書類の作成

証明写真の提出


- 画像ファイルで提出してください
- 証明写真は証明書に印刷されます
- 写真はスマートフォン撮影のものでも可能です
- 添付できるサイズは5KB以上10MBまでです
- アップロードした画像は、作成時に加工（切り取り、回転等）するので、未加工の写真を添付してください
- 写真は顔だけでなく肩や胸まで映っているものを選んでください
- 背景は、白い壁など何も映っていない写真を選んでください

提出したファイル —

※「証明写真」が未入力です

証明写真の提出

マイページメニューに戻る



証明写真提出

資格証明書用写真※

- 証明写真は証明書に印刷されます
- 写真はスマートフォン撮影のものでも可能です
- 添付できるサイズは5KB以上10MBまでです
- アップロードができない場合はこちらをお試しください

資格証明写真の良い例

OK



- 写真は顔だけでなく肩や胸まで映っているものを選んでください
- 背景は、白い壁など何も映っていない写真を選んでください
- アップロードした画像は、作成時に加工（切り取り、回転等）するので、未加工の写真を添付してください

提出したファイル —

ファイルを選択 選択されていません

インターネットで提出する

アップロードができない場合はこちらをお試しください※

ファイルを選択 選択されていません

提出書類がすべて完了したので「書類の提出（ピンク）」 → クリック ⇒ 「OK（グリーン）」

インターネット更新
（書類の提出）

※すべての提出書類が完了していないと「書類の提出（グレー）」 → クリックできません

書類の提出

⚠ 提出手続きがまだ完了していません


手続きに必要な書類の準備ができました。
「書類の提出」ボタンを押して、事務局に書類を提出してください。
提出後、支払い方法を選択し手続き料の支払いを完了させてください。

書類の提出

？プラン・資格種別を変更したい方

書類を提出するまではプランの変更が可能です。また、更新同時切り替えの方は資格種別の変更が可能です。

プラン・資格種別を変更する



手続き書類の提出
以下をご確認ください。

手続き後資格種別：小学校英語準認定指導者資格
プラン：デジタルプラン

この内容で手続き書類を提出します。

※一度、「OK」を押すと、プランの変更はできません。よくお確かめの上、提出してください。

よろしいですか？

キャンセル

OK

ポイント

<ポイント>

ここで「書類提出」⇒「OK」を選択すると、プランの変更および資格種別を変更することはできません！！
必ず、確認してからボタンを押してください。

クレジットカード決済を希望する場合は「**更新料の支払をする**」より手続きを行う。

J-SHINE 特定非営利活動法人
小学校英語指導者認定協議会

カード決済ヘルプ

J-SHINEについて | 登録団体について | 資格をとりた
て | 会員について | マイペ
ージ | お知らせ

書類の提出を受けました

更新料の支払いをする


マイページメニューに戻る

PAGE TOP

J-SHINEについて
J-SHINEについて
J-SHINEとは?
資格の種類
設立趣意書&発起人

資格をとりた
い方
指導者認定をとりた
い方
指導者認定の流れ
指導者認定の規約
認定された団体情報

資格をお持ちの
方
指導者資格をお持ちの
方
資格の更新・切替
トレーナー検定試験の概要
資格証明書(紙製)



J-SHINE 特定非営利活動法人
小学校英語指導者認定協議会

カード決済ヘルプ

J-SHINEについて | 登録団体について | 資格をとりた
て | 会員について | マイペ
ージ | お知らせ

有効な支払い一覧

更新料の支払い

更新受付可能期間は有効期限から3ヶ月以内です。1年以内は救済期間として更新できますので、J-SHINE事務局までお問い合わせください

請求番号	167179
資格更新期限	2099年12月31日 ※郵送更新の場合は、期限までの必着・着金、インターネット更新 の場合は、期限の23:59までの手続きが必要です。

更新料の支払いをする

最近の支払い結果一覧

※決済期限を過ぎてしまったお支払いは、事務局までご連絡ください。

NPO会員

「**カード情報を入力する**」を選択。クレジットカード情報画面にて必要項目を入力
→「カード情報を入力する」ピンク色に変わった「**カード決済実行**」を押下する。

支払い可能期限 2099年12月31日
※コンビニエンスストア振込票と銀行振込の場合は、期限までの資金、
カード決済の場合は、期限の23:59までの手続きが必要です。

支払い方法選択

利用する支払い方法を選択してください※
※カード決済に、Visa、MasterCard、JCB、American Express、Diners Club、Discoverがご利用になれます。

✓ カード決済

— 銀行振込

決済情報入力

カード情報※： **カード情報を入力する**
※カード会社の画面が開きます

カード情報を入力してから、「カード決済実行」を押してください。

カード決済実行

支払い一覧へ戻る

× 支払い情報

VISA MasterCard JCB AMERICAN EXPRESS DINERS CLUB DISCOVER

カード **234 5678 9012 3456**

有効期限 月 / 年 CVC 番号 CVC

名前 **TARO YAMADA**

カード情報を入力する

✓ カード決済

— 銀行振込

決済情報入力

カード情報※： **カード情報を入力する**
※カード会社の画面が開きます

カード情報を入力してから、「カード決済実行」を押してください。

カード決済実行

支払い一覧へ戻る

これですべての更新お手続きは完了です。

事務局側の処理が完了した時点で「更新完了メール」がご登録のメールアドレスに届きます。

「資格種別を変更する」 → 希望する資格種別を選択（選択されるとオレンジになります） → 「この資格で手続きする」

J-SHINEについて | 登録団体について | 資格をとりた | 会員について | マイページ | お知らせ

書類の提出

※資料の提出が完了していません

以下の「更新書類の準備」に従って入力してください。
入力が完了したら、「書類の提出」ボタンを押してください。

書類の提出

更新書類の準備

更新同時切替に必要な書類を準備します。
※選択した資格種別によって更新に必要な書類が異なりますので、詳しくは下の枠線内「資格種別選択」内に表示される「更新に必要な書類」をご確認ください。

また、「書類の提出」後に、クレジットカード決済が可能になります。

資格種別選択

手続内容	更新同時切替
更新前資格種別	小学校英語準認定指導者資格
更新後資格種別	小学校英語指導者資格


● 更新に必要な書類（クリックすると移動します）

- 「チェックリストの入力」へ移動
- 「証明写真の提出」へ移動
- 「50時間証明書の提出」へ移動

⑦ 更新後の資格種別を変更したい方

「資格種別を変更する」ボタンから、変更する資格種別を選択しなおしてください。
資格の「同時更新切替」を考えている方はこちらから変更が可能です。
※ボタンが押せるのは、「更新期限内」の方のみです。

資格種別を変更する



資格更新・切替

現在所有している資格

ID	TEST999999001
資格種別	小学校英語準認定指導者資格
資格有効期限	2099年12月31日（有効）
資格更新期限	2099年12月31日

資格更新

お持ちの資格を更新する方は、こちらを選択してください

— 小学校英語準認定指導者資格

資格切替

資格の切替を希望する方は、切り替える資格を選択してください

資格の種類はこちら

— 小学校英語指導者資格

✓ 小学校英語指導者+(プラス)資格

— 小学校英語上級指導者資格

— 小学校英語上級指導者+(プラス)資格

この資格で手続きする

書類の提出へ戻る | マイページメニューに戻る

選んだ資格と現在お持ちの資格に合わせて、必要な書類が表示されるので書類の準備を行う。

画面をスクロールダウンして、必要書類を入力、アップロード→「資格種別を変更する」を押下。
(その後、8ページの手続きを行う。)

更新書類の準備

更新同時切替に必要な書類を準備します。

※選択した資格種別によって更新に必要な書類が異なりますので、詳しくは下の枠内「資格種別選択」内に表示される「更新に必要な書類」をご確認ください。

また、「書類の提出」後に、クレジットカード決済が可能になります。

資格種別選択

手続内容 更新同時切替

更新前資格種別 小学校英語準認定指導者資格

更新後資格種別 小学校英語指導者+(プラス)資格

更新に必要な書類 (クリックすると移動します)

- 「チェックリストの入力」へ移動
- 「証明写真の提出」へ移動
- 「50時間証明書の提出」へ移動
- 「CEFR証明書の提出」へ移動

更新後の資格種別を変更したい方

「資格種別を変更する」ボタンから、変更する資格種別を選択しなおしてください。

資格の「同時更新切替」を考えている方はこちらから変更が可能です。

※ボタンが押せるのは、「更新期限内」の方のみです。

資格種別を変更する

ポイント

更新同時必要書類

		切り替えを希望する資格			
		指導者資格	指導者+(プラス)資格	上級指導者資格	上級指導者+(プラス)資格
現在 お持ち の 資格	準認定 指導者 資格	・ 50時間証明書 ・ 写真 ・ チェックリストA もしくはB	・ 50時間証明書 ・ 写真 ・ CEFR証明 ・ チェックリストA もしくはB	・ 200時間証明書 ・ 写真 ・ チェックリストA もしくはB	・ 200時間証明書 ・ 写真 ・ CEFR証明 ・ チェックリストA もしくはB
	指導者 資格	-	・ 写真 ・ CEFR証明 ・ チェックリストA もしくはB	・ 200時間証明書 ・ 写真 ・ チェックリストA もしくはB	・ 200時間証明書 ・ 写真 ・ CEFR証明 ・ チェックリストA もしくはB
	指導者+(プラス) 資格	-	-	→	・ 200時間証明書 ・ 写真 ・ チェックリストA もしくはB
	上級 指導者 資格	-	-	-	・ 写真 ・ CEFR証明 ・ チェックリストA もしくはB

<https://www.j-shine.org/koushin.html>